

1. DOĞAL GAZ FİYATLARININ GELİŞİMİ 31.12.2018–01.09.2022

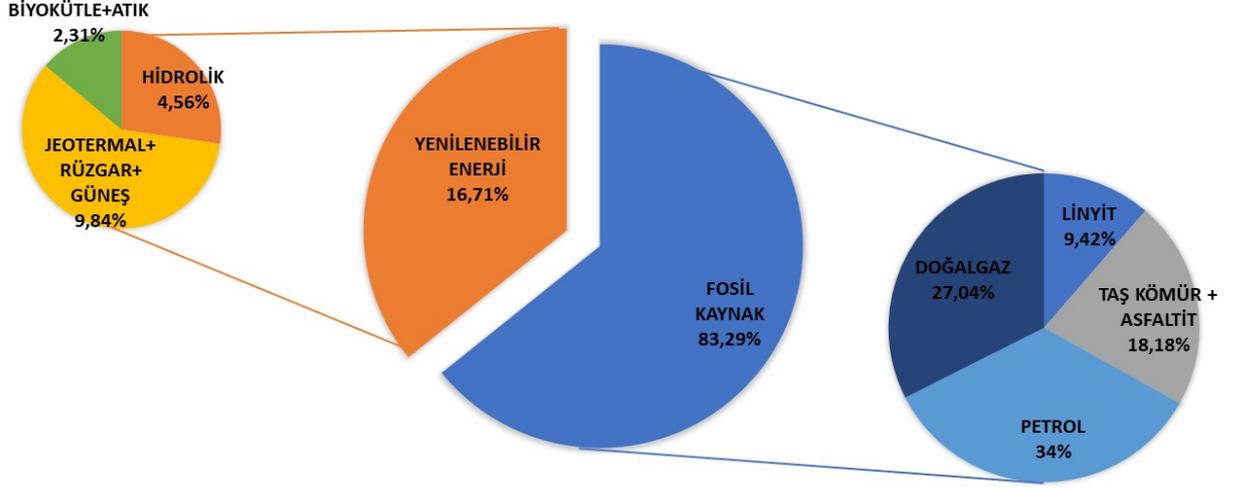
TEK TERİMLİ TEK ZAMANLI ABONE GRUBU (AG)		31.12.2018	01.01.2019		01.01.2020		01.01.2021		01.01.2022		01.09.2022		31.12.2018'e Göre Değişim (%)
		FİYAT (TL/m ³)	FİYAT (TL/m ³)	DEĞİŞİM (%)	FİYAT (TL/m ³)	DEĞİŞİM (%)	FİYAT (TL/m ³)	DEĞİŞİM (%)	FİYAT (TL/m ³)	DEĞİŞİM (%)	FİYAT (TL/m ³)	DEĞİŞİM (%)	
KONUT	1.KADEME	0,99	0,89	-0,10	1,26	41,14	1,26	0,63	1,86	47,15	4,08	119,53	312,95
İŞYERİ	1.KADEME	0,99	0,89	-10,00	1,26	41,14	1,26	0,63	2,23	76,57	7,12	219,20	620,49
	2.KADEME	1,35	1,35	0,00	1,55	14,69	1,41	-8,77	6,30	345,54	15,83	151,32	1071,51
ELEKTRİK ÜRETİMİ		1,70	1,55	-8,82	1,60	3,23	1,41	-11,63	13,75	872,42	20,63	50,00	1113,24

2. ELEKTRİK FİYATLARININ GELİŞİMİ 31.12.2018–01.09.2022

TEK TERİMLİ TEK ZAMANLI ABONE GRUBU (AG)		31.12.2018	01.01.2019		01.01.2020		01.01.2021		01.01.2022		01.09.2022		31.12.2018'e Göre Değişim (%)
		FİYAT (kWh/TL)	FİYAT (kWh/TL)	DEĞİŞİM (%)	FİYAT (kWh/TL)	DEĞİŞİM (%)	FİYAT (kWh/TL)	DEĞİŞİM (%)	FİYAT (kWh/TL)	DEĞİŞİM (%)	FİYAT (kWh/TL)	DEĞİŞİM (%)	
KONUT	1.KADEME	0,59723	0,53751	-10,0	0,71023	32,1	0,79613	12,1	1,37333	72,5	1,73460	26,3	190,4
	2.KADEME	0,59723	0,53751	-10,0	0,71023	32,1	0,79613	12,1	2,05999	158,7	2,60100	26,3	335,5
KAMU VE ÖZEL HİZMETLER SEKTÖRÜ İLE DİĞER	1.KADEME	0,71480	0,71480	0,0	0,94449	32,1	1,05873	12,1	2,73946	158,8	3,33870	21,9	367,1
	2.KADEME	0,71480	0,71480	0,0	0,94449	32,1	1,05873	12,1	2,73946	158,8	4,45160	62,5	522,8
SANAYİ		0,59559	0,59559	0,0	0,78698	32,1	0,88216	12,1	2,28260	158,7	5,13600	125,0	762,3
TARIMSAL FAALİYETLER		0,62996	0,62996	0,0	0,83239	32,1	0,93307	12,1	2,06000	120,8	2,60190	26,3	313,0

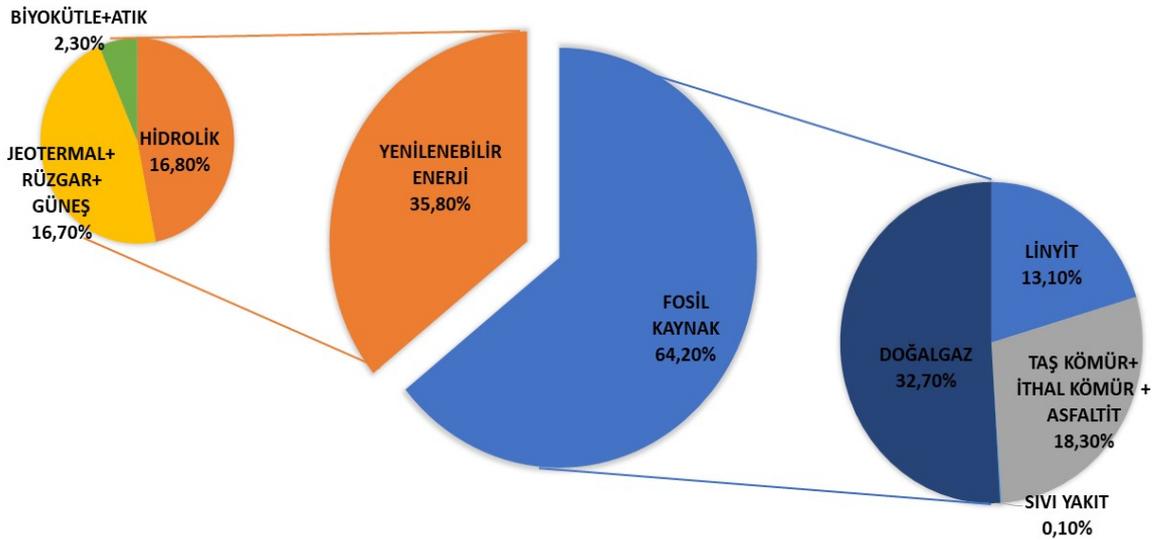
3. TÜRKİYE’DE BİRİNCİL ENERJİ ARZI, KAYNAKLARA GÖRE DAĞILIMI (2020, Toplam 147,2 milyon TEP)

BİRİNCİL ENERJİ ARZI KAYNAKLARA GÖRE DAĞILIMI



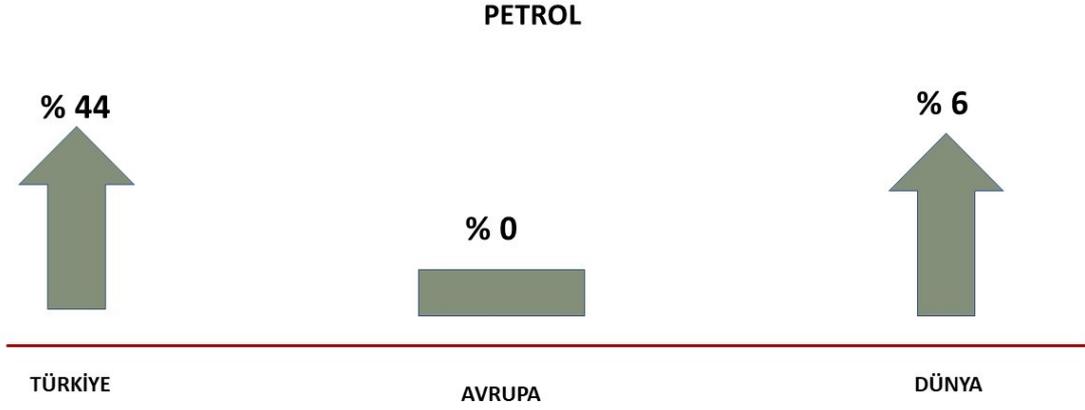
4. TÜRKİYE’DE 2021 SONUNDA ELEKTRİK ÜRETİMİNİN KAYNAKLARI (Toplam 99.819,8 MW)

2021’ DE ELEKTRİK ÜRETİMİNİN KAYNAKLARI

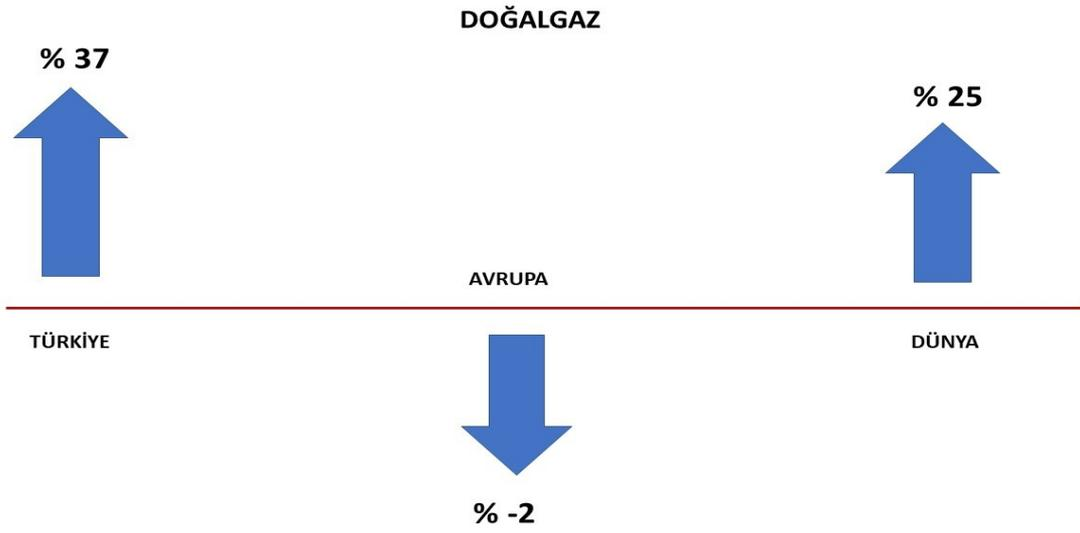


5. TÜRKİYE VE DÜNYADA FOSİL YAKITLARIN SON ON YIL İÇERİSİNDEKİ TÜKETİM ARTIŞLARI

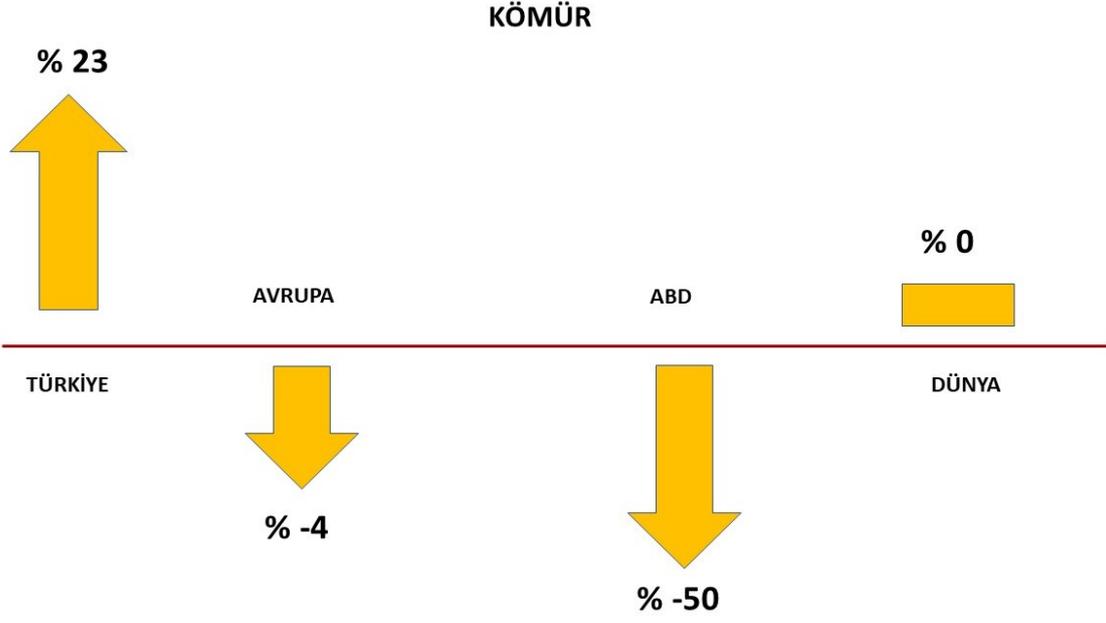
a. PETROL



b. DOĞALGAZ

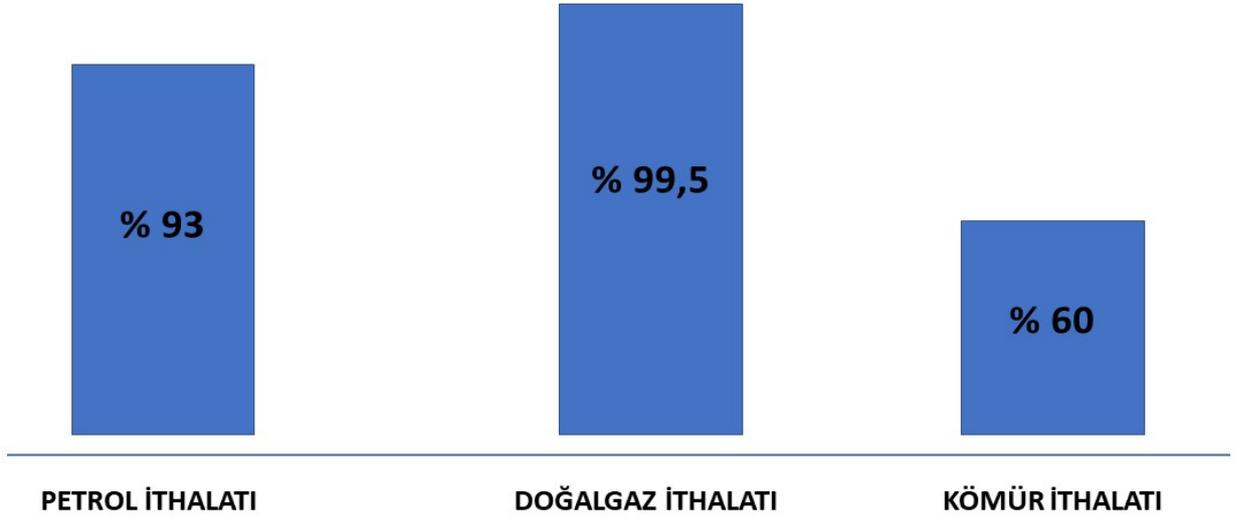


c. KÖMÜR

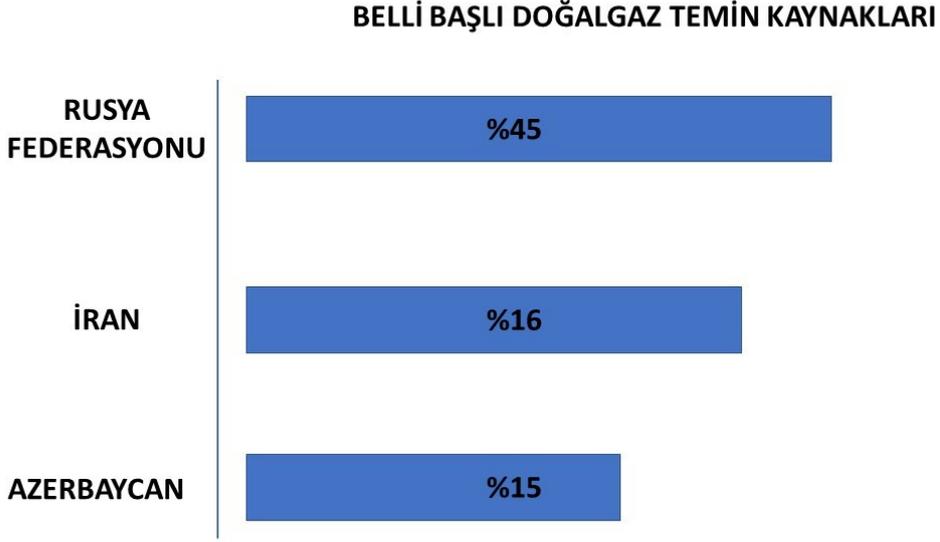


6. FOSİL YAKITLARDA YÜKSEK ORANDA DIŞA BAĞIMLILIK

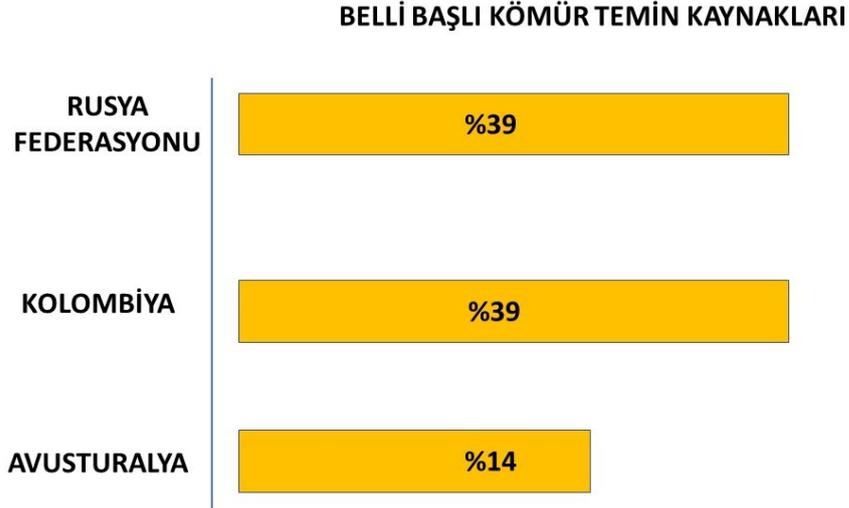
FOSİL YAKITLARDA YÜKSEK DIŞA BAĞIMLILIK



a. DOĞALGAZ İÇİN TEMİN KAYNAKLARI



b. KÖMÜR İÇİN TEMİN KAYNAKLARI

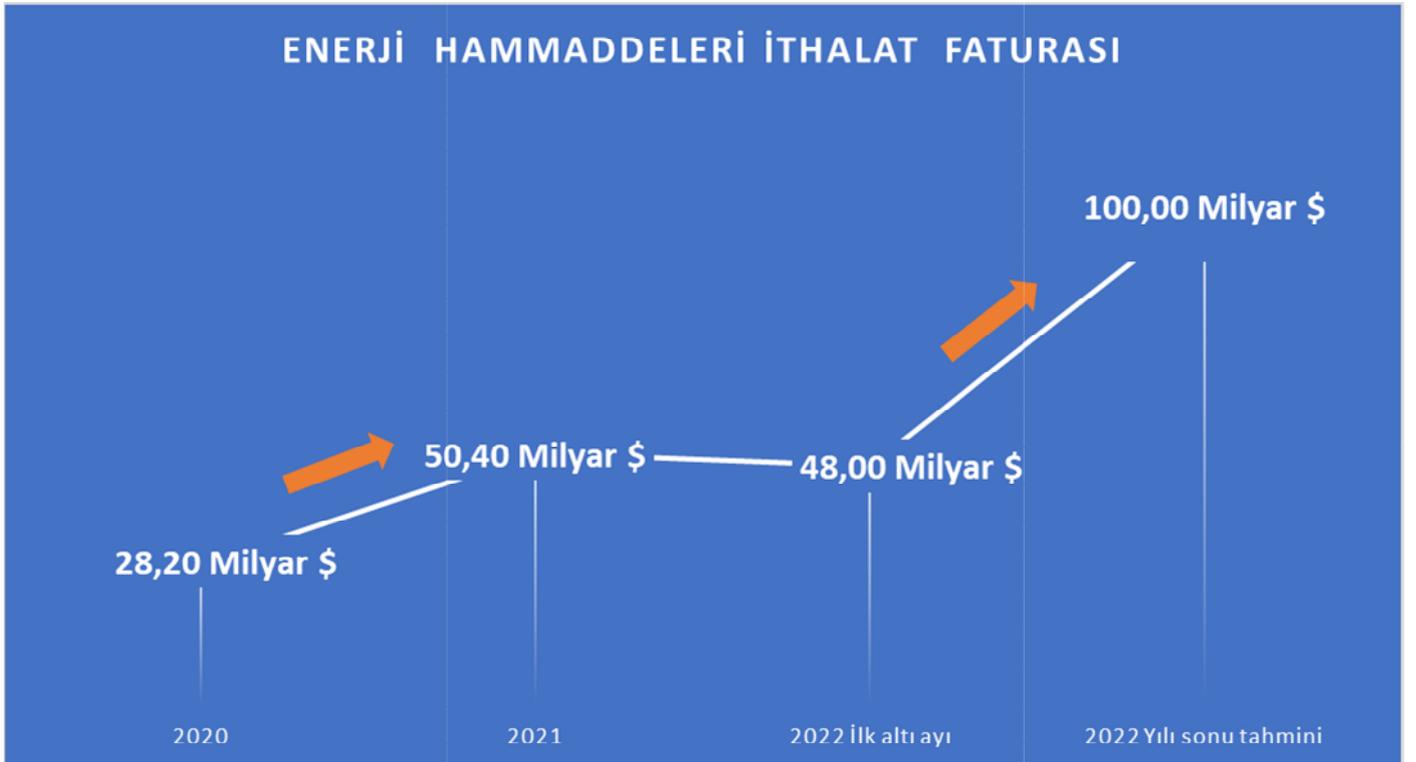


c. PETROL İÇİN TEMİN KAYNAKLARI

BELLİ BAŞLI PETROL TEMİN KAYNAKLARI

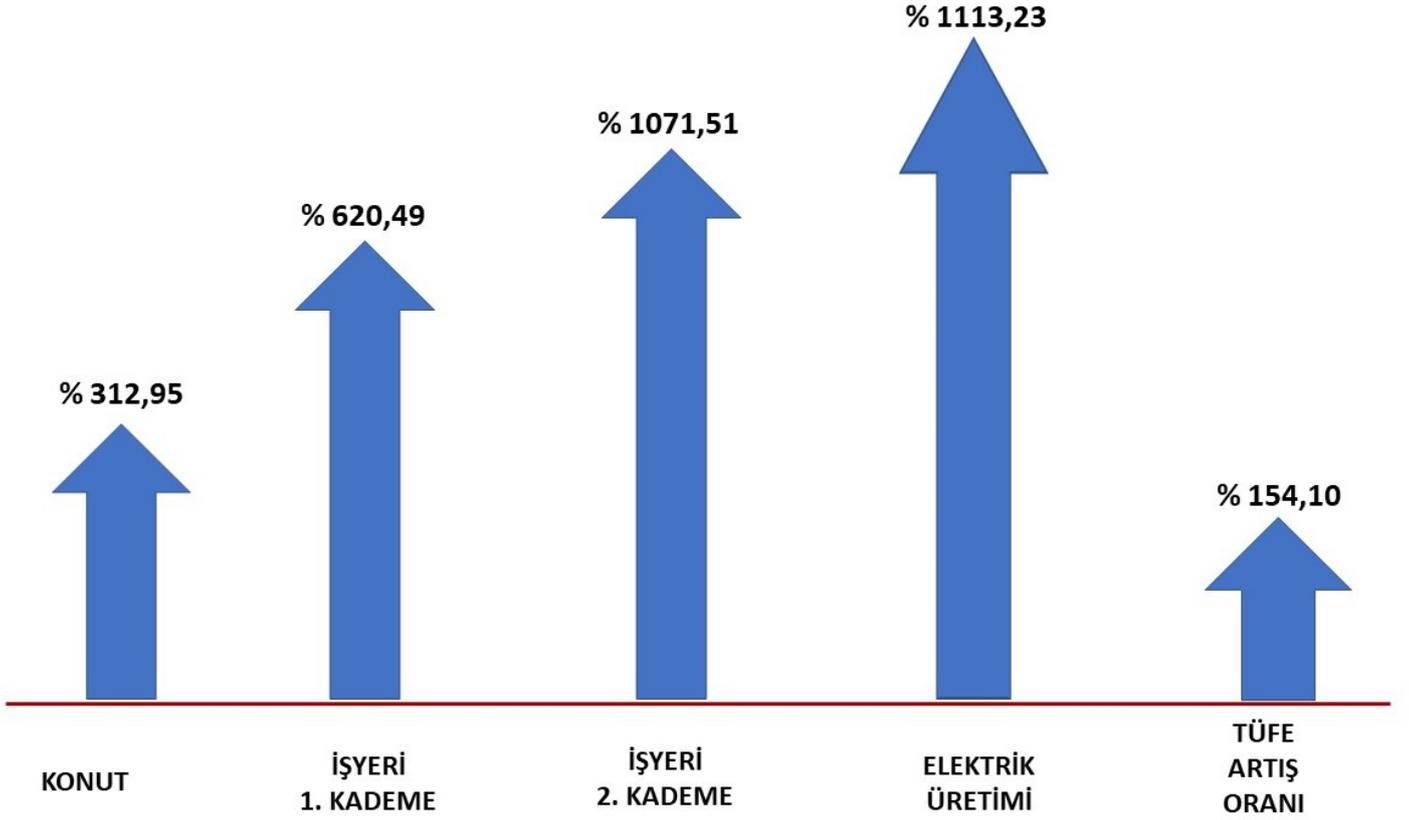


7. ENERJİ HAMMADDELERİ İTHALAT FATURASI

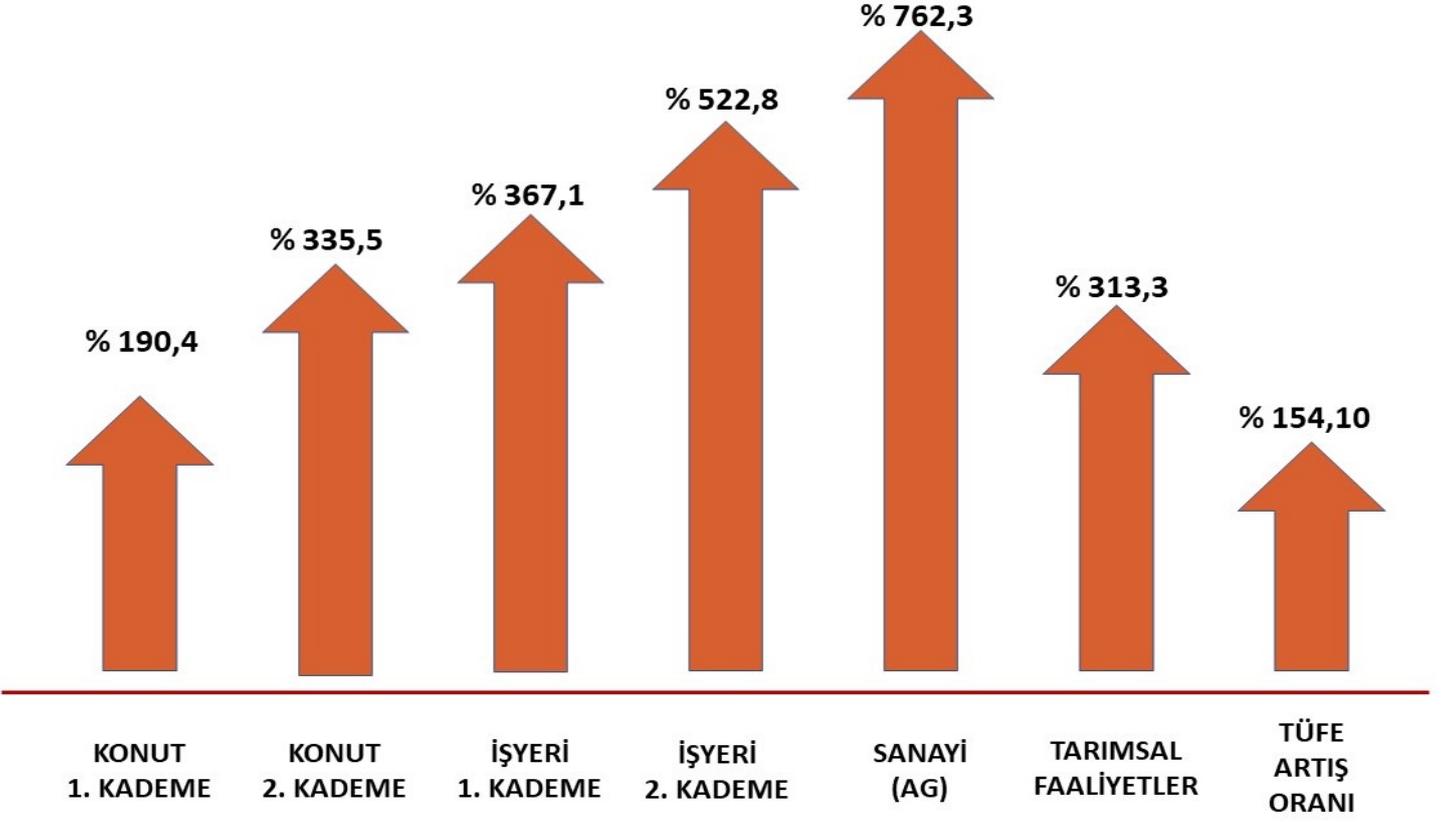


8. DOĞALGAZ VE ELEKTRİK FİYAT ARTIŞLARI

a. 2018 ARALIK–2022 EYLÜL DÖNEMİ DOĞALGAZ FİYAT ARTIŞLARI



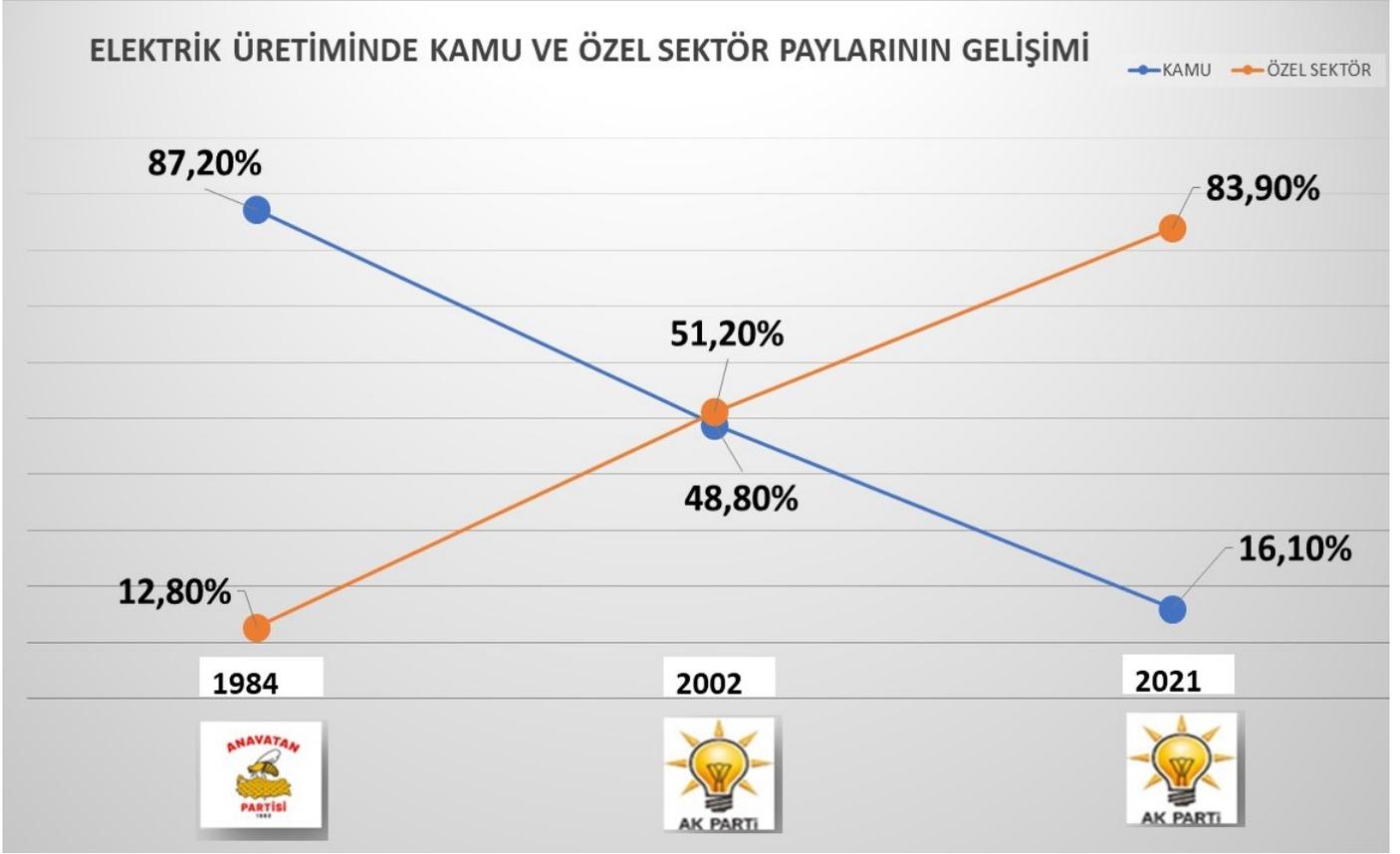
b. 2018 ARALIK–2022 EYLÜL DÖNEMİ ELEKTRİK FİYAT ARTIŞLARI



9. ÖZEL ELEKTRİK ÜRETİCİLERİNE YÖNELİK İLAVE ÖDEMELER

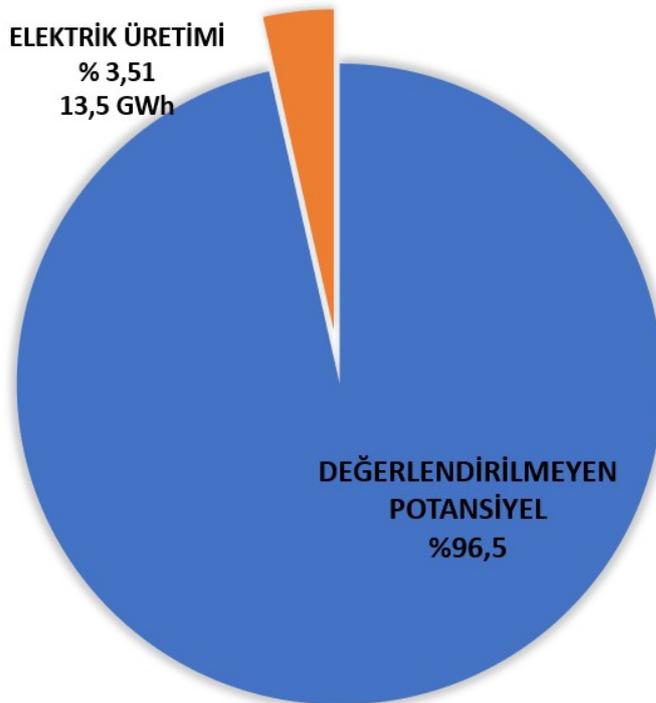
ÖZEL ELEKTRİK ÜRETİCİLERİNE YÖNELİK İLAVE ÖDEMELER (2018-2021)				
ÖDEME ÇEŞİTLERİ	İLAVE OLARAK ÖDENEN (MİLYAR TL)			
	ÖNCEKİ YILLAR	2018-2020	2021	TOPLAM
YEKDEM KAPSAMINDA PTF ÜZERİNDE ÖDEME TUTARI (2012-2021) (BAZI KABULLERLE TARAFIMIZDAN HAZIRLANMIŞTIR)	14,9	53,87	23,78	92,55
YERLİ KÖMÜR SANTRALLERİNDEN SABİT FİYATLA ELEKTRİK ALIMI İÇİN İLAVE ÖDEME TUTARI (2016-2020) (BAZI KABULLERLE TARAFIMIZDAN HAZIRLANMIŞTIR)	1,1	5,15	5,81	12,06
KAPASİTE MEKANİZMASI ÖDEMESİ (2018-2021)	-	5,61	2,85	8,46
DOĞALGAZ SANTRALLERİNE YAKIT MALİYETİ DESTEĞİ (BAZI KABULLERLE TARAFIMIZDAN HAZIRLANMIŞTIR)	-	7,16	13,06	20,21
TOPLAM	16,00	71,78	45,50	133,28

10. ELEKTRİK ÜRETİMİNDE KAMU VE ÖZEL SEKTÖR PAYLARININ GELİŞİMİ

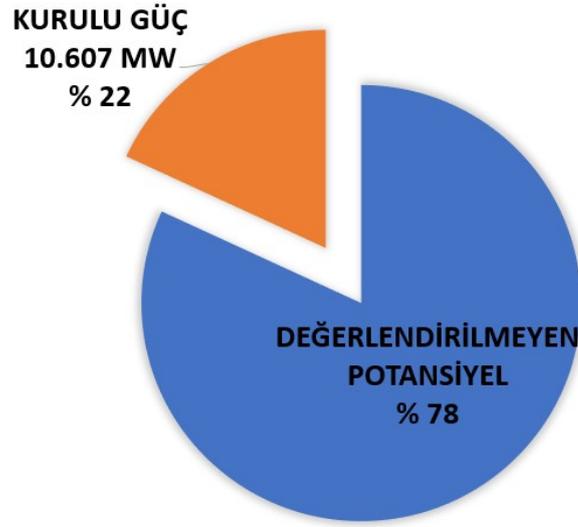


11. TÜRKİYE’NİN YENİLENEBİLİR ENERJİ POTANSİYELİ VE 2021 YILSONUNDAKİ DEĞERLENDİRME DURUMU

a. GÜNEŞ ENERJİSİ POTANSİYELİ (380.000 GWh/Yıl)



b. KARASAL RÜZGAR ENERJİSİ POTANSİYELİ (48.000 MW)



c. DENİZ ÜSTÜ RÜZGAR ENERJİSİ POTANSİYELİ (80.000 MW)

KURULU GÜÇ
0 MW

